

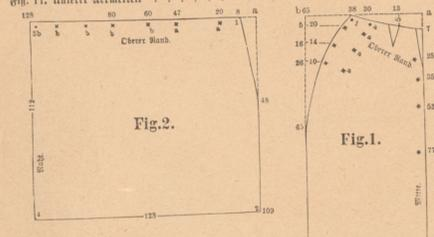
Schnittmuster-Bogen zum Bazar 1890, Nr. 29.

Vorderseite.

Beschreibung und Verzeichnis der Schnittmuster nebst Erklärung der Zeichen.

Nr. I. Kleid aus englischem Wollstoff (Nrs. 27, 28 und 29).

- Fig. 1. Schnittmuster für Bodengarnitur (zum 20. Teil verkleinert).
Fig. 2. Vorderseite.
Fig. 3. Rückseite.
Fig. 4. Vorderer Seitenteil.
Fig. 5. Hinterer Seitenteil.
Fig. 6. Ärmel.
Fig. 7. Ärmelkappe.
Fig. 8. Gürtel des Rückenteils.
Fig. 9. Gürtel des Vorderteils.
Fig. 10. Oberer Kragen.
Fig. 11. Unterer Kragen.



Nr. II. Auszug für Mädchen von 7-9 Jahren (Nrs. 30, 31, 32, 33, 34, 35, 36, 37, 38, 39, 40, 41, 42, 43, 44 und 45).

- Fig. 12. Vorderer Seitenteil.
Fig. 13. Hinterer Seitenteil.
Fig. 14. Gürtel des Rückenteils.
Fig. 15. Gürtel des Vorderteils.
Fig. 16. Ärmel.
Fig. 17. Ärmelkappe.
Fig. 18. Gürtel des Rückenteils.
Fig. 19. Gürtel des Vorderteils.

Nr. III. Jacket für Mädchen von 14-16 Jahren (Nrs. 46, 47, 48 und 49).

- Fig. 20. Vorderer Seitenteil.
Fig. 21. Hinterer Seitenteil.
Fig. 22. Gürtel des Rückenteils.
Fig. 23. Gürtel des Vorderteils.
Fig. 24. Oberer Kragen.
Fig. 25. Unterer Kragen.

Nr. IV. Auszug für Damen (Nrs. 50, 51 und 52).

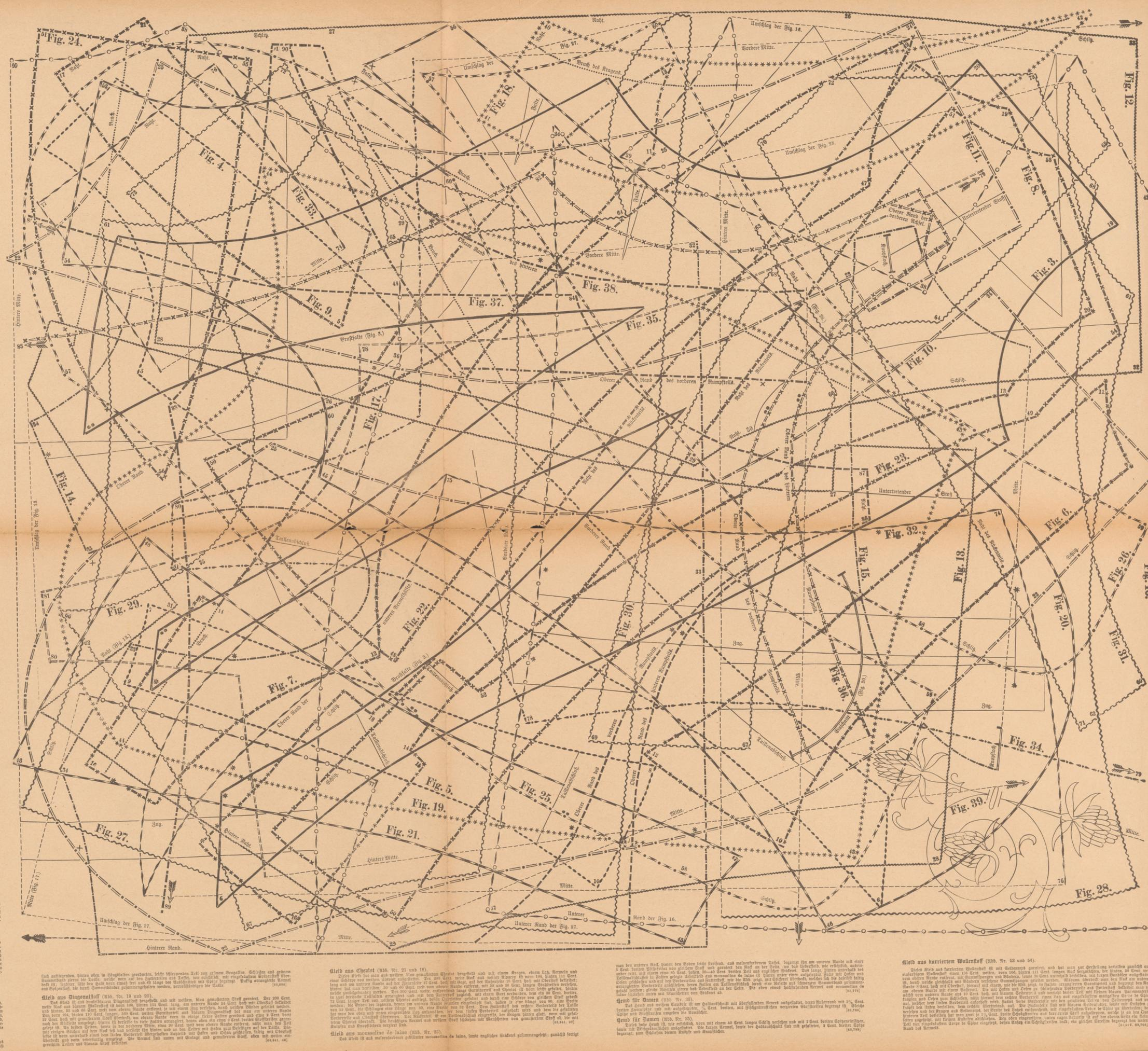
- Fig. 26. Vorderer Seitenteil.
Fig. 27. Hinterer Seitenteil.
Fig. 28. Gürtel des Rückenteils.
Fig. 29. Gürtel des Vorderteils.

Nr. V. Händchen mit Aufse für junge Mädchen (Nrs. 53 und 54).


- Fig. 30. Vorderer Seitenteil.
Fig. 31. Hinterer Seitenteil.
Fig. 32. Gürtel des Rückenteils.
Fig. 33. Gürtel des Vorderteils.

Nr. VI. Hemd für Damen (Nrs. 55, 56, 57, 58, 59, 60, 61, 62, 63, 64, 65, 66, 67, 68, 69, 70, 71, 72, 73, 74, 75, 76, 77, 78, 79, 80, 81, 82, 83, 84, 85, 86, 87, 88, 89, 90, 91, 92, 93, 94, 95, 96, 97, 98, 99, 100).

Nr. VII. Hemd für Damen (Nrs. 91, 92, 93, 94, 95, 96, 97, 98, 99, 100).



Additional technical notes and measurements for the dress pattern, including instructions for cutting and sewing.



Alle Musterlagen dieser Seite sind in Weiß-
 fäden auszuführen. Die Nummern 1, 3, 6 und 7 geben
 den Stoff zu überlassen, die Nummern 2, 4, 5 und 8 die
 dazu gehörigen Besätze für Kragenbesätze oder Kissenbesätze.
 Mehrere können auch zur Verzierung von Couverts verwendet
 werden, doch hat man hierzu selbstverständlich die Saugnetze
 legen an der nach innen gerichteten Seite der Stoffstücke aus-
 zuführen, oder ganz fortzulassen und durch den Saum zu er-
 setzen. Die Besätze Nr. 9-15 sind für Besätze, Hals-
 bündchen, Brustbündchen u. bestimmt; die Nr. 14-33 dienen zur
 Garnitur von Hemden, Kinderwäsche u. s. w., die Nr. 34-39
 zu Unterröcken u. a. m.

Dessins von Masson, Paris 11, rue de Marché St. Honoré.